

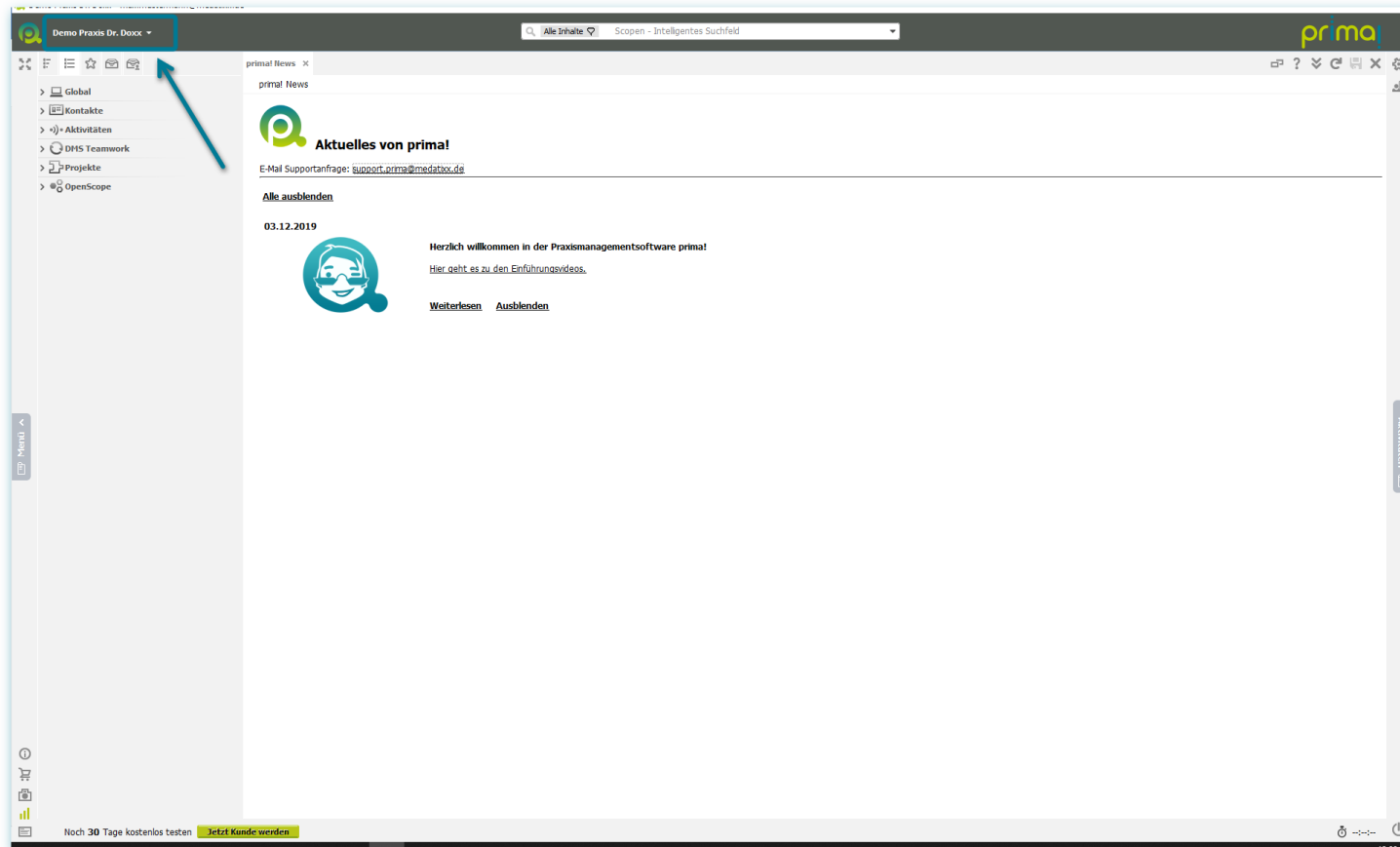


## **Anleitung: Die Demo-Version**

In dieser Anleitung erfahren Sie alles über den kostenfreien 30 Tage-Test, die Daten der Demo-Praxis Dr. Doxx und den Wechsel in Ihre eigene Betriebsstätte in der Praxismanagementsoftware prima!.

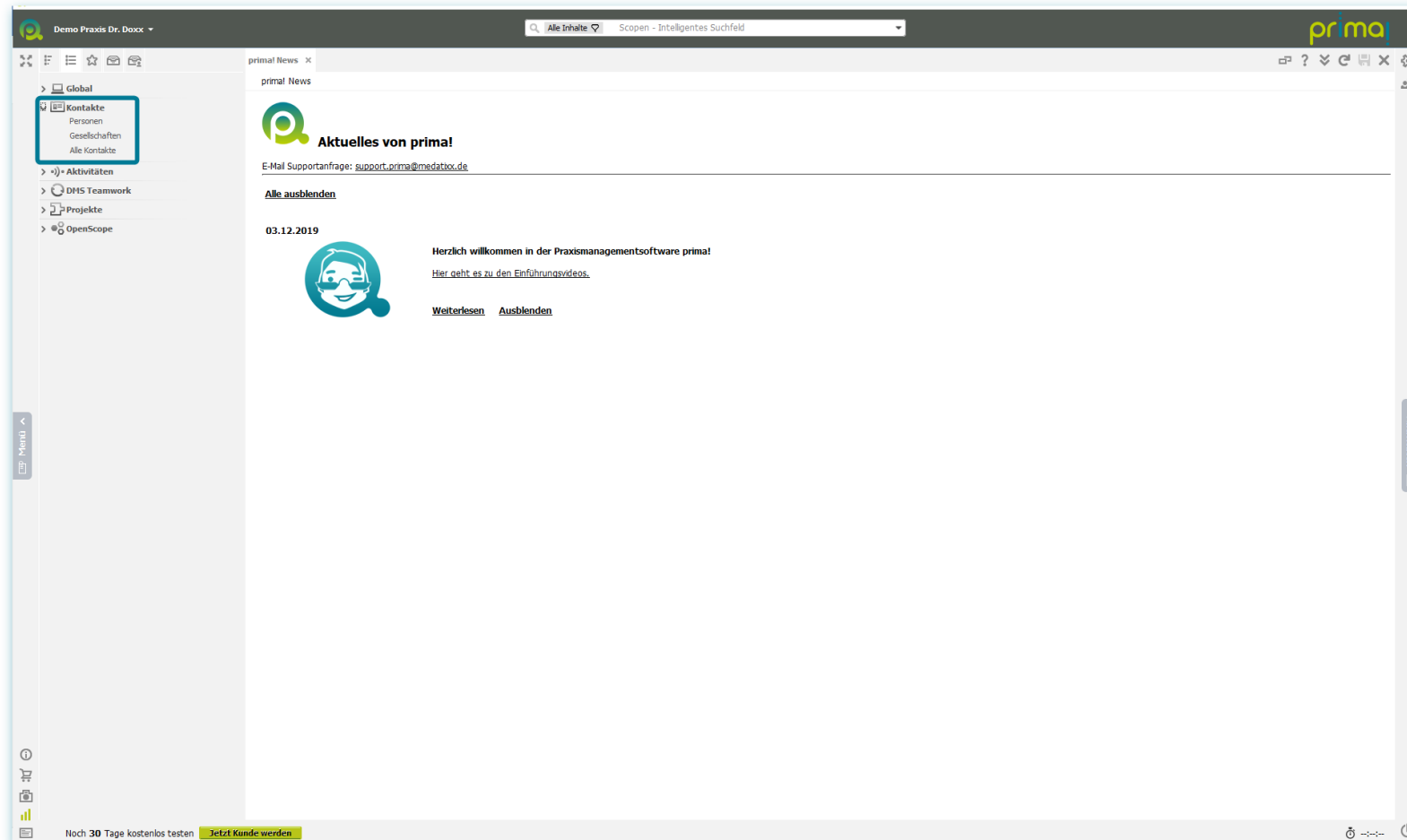
Nach dem Start von prima! befinden Sie sich in der *Demo-Praxis Dr. Doxx*.

Sie können in der Demo-Praxis den Umgang mit der Praxismanagementsoftware prima! üben, Daten ändern und auch eigene Daten erfassen.



**Beachten Sie jedoch, dass die in der Demo-Praxis Dr. Doxx erfassten Daten später nicht automatisiert in Ihre eigene Betriebsstätte übernommen werden können.**

In unserer *Demo-Praxis Dr. Doxx* finden Sie beispielsweise exemplarische Kontakte, wie den Elektriker, die KV, oder den Medizintechnik-Anbieter, sowie ihre zugehörigen Ansprechpartner.



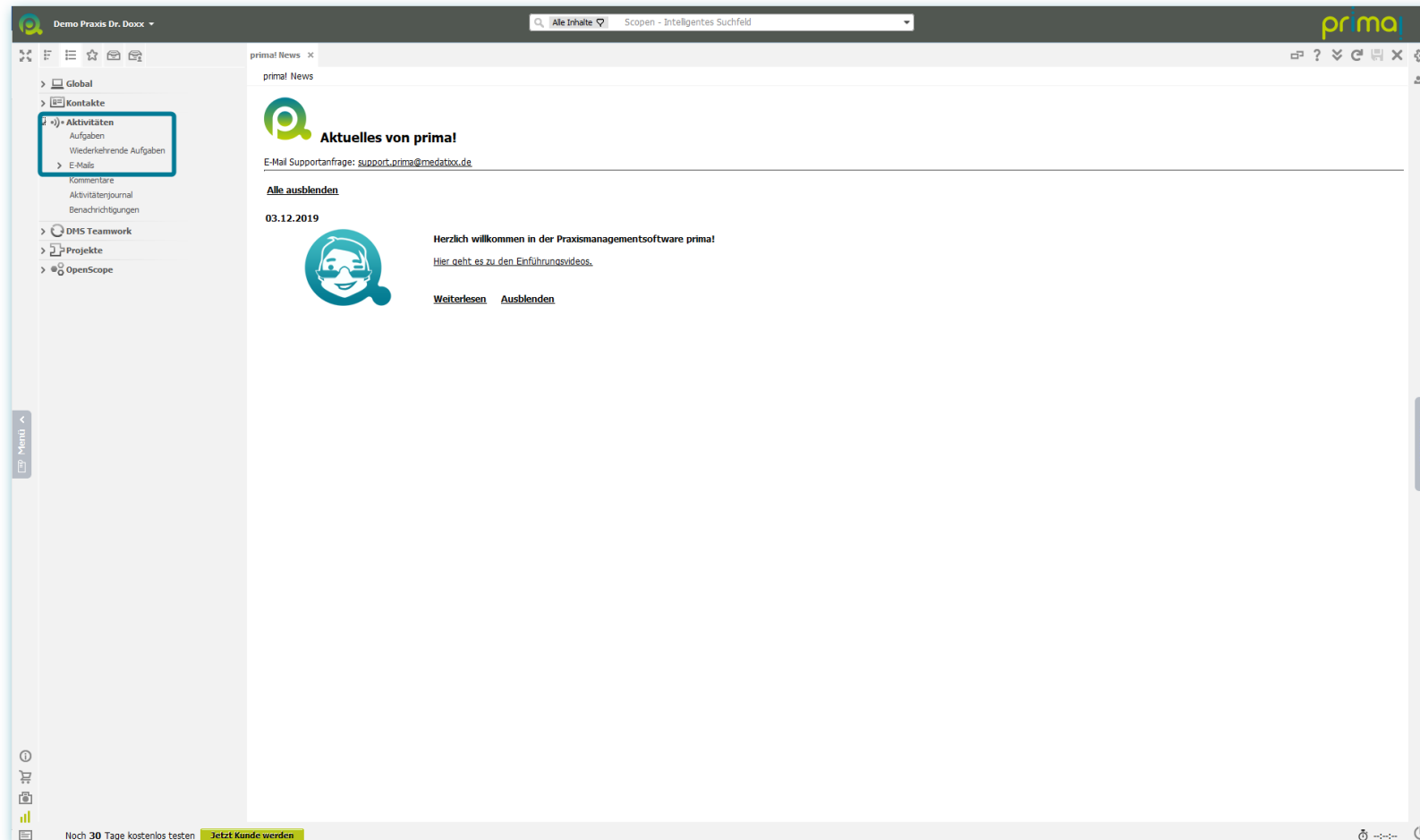
Klicken Sie doch einfach mal auf den Menüpunkt **Gesellschaften** oder **Personen**.

The screenshot shows the 'prima! Praxismanagement' software interface. On the left sidebar, the 'Kontakte' menu is expanded, and 'Personen' and 'Gesellschaften' are highlighted with a blue box and an arrow. The main area displays the 'Gesellschaften' (Companies) section. A dropdown menu shows 'Kontakte (Empfohlen)'. Below this, a table lists various companies with columns for Name/Gesellschaft, Vorname, Stadt, E-Mail-Adresse [geschäftlich], Telefon [geschäftlich], and Mobiltelefon [geschäftlich].

Personenart	Name/Gesellschaft	Vorname	Stadt	E-Mail-Adresse [geschäftlich]	Telefon [geschäftlich]	Mobiltelefon [geschäftlich]
	Berufsverband Deutscher Internisten ...		Wiesbaden	prima@medatbox.de	+49 611 123456	
	BGW Berufsgenossenschaft für Gesu...		Hamburg	prima@medatbox.de	+49 40 123456	
	Bürobedarf Müller GmbH		Neustadt	prima@medatbox.de	+49 6321 123456	
	CASH - Ihre Bank		Düsseldorf	prima@medatbox.de	+49 211 123456	
	DÄV Die Ärzteversicherung AG		Köln	prima@medatbox.de	+49 221 123456	
	Demo-Praxis Dr. Doxx		Elkville am Rhein		0800 0980 0980	
	Die kleine Apotheke		Elkville am Rhein	prima@medatbox.de	+49 6123 123456	
	Elektro-Service GmbH		Kiedrich	prima@medatbox.de	+49 6123 123456	
	Geräte-Medizin AG		Dortmund	prima@medatbox.de	+49 231 123456	
	KV Hessen		Wiesbaden	prima@medatbox.de	+49 69 123456	
	Labor GbR		Frankfurt am Main	prima@medatbox.de	+49 69 123456	
	medatbox GmbH & Co.KG		Elkville am Rhein	prima@medatbox.de	0800 0980 0980	
	Praxis Dr. Doxx		Elkville am Rhein	primadoxx@medatbox.de	+49 800 0980 0980	
	Strom GmbH		Bamberg	prima@medatbox.de	+49 911 123456	
	Telefon GmbH		Frankfurt am Main	prima@medatbox.de	+49 69 123456	
	Vermietungs-Spezialist		Mainz	prima@medatbox.de	+49 6131 123456	

At the bottom of the interface, there are buttons for 'Hinzufügen', 'Bearbeiten', 'Entfernen', 'Duplizieren', 'Zusammenführen', 'Arbeitnehmer zuweisen', and 'Benachrichtigungen'. The status bar at the bottom indicates 'Noch 30 Tage kostenlos testen' and 'Jetzt Kunde werden'.

Ebenso finden Sie im Bereich **Aktivitäten** exemplarische **Aufgaben**, **Wiederkehrende Aufgaben** und **E-Mails**.



Klicken Sie doch einmal auf **Aufgaben** und sehen Sie sich um.

The screenshot shows the 'Aufgaben' (Tasks) section of the prima! Praxismanagement software. The left sidebar has a blue arrow pointing to the 'Aufgaben' link under the 'Aktivitäten' (Activities) section. The main area displays a list of tasks with the following columns: Fälligkeit, Priorität, Betreff, Nächste Tätigkeit, Kontakt, Projektbezeichnung, % Tätigkeiten erledigt, and Verantwortlich.

Fälligkeit	Priorität	Betreff	Nächste Tätigkeit	Kontakt	Projektbezeichnung	% Tätigkeiten erledigt	Verantwortlich
18.07.2019	Normal	Netzwerkprobleme - Sprechz...		Elektro-Service GmbH			Paul Doxx
01.04.2019	Normal	TI-Fit Check bestellen		medatix GmbH & Co.KG			Paul Doxx
10.04.2019	Normal	Geräte-Wartung		Geräte-Medizin AG			Paul Doxx
03.05.2019	Normal	Team-Meeting		Praxis Dr. Doxx			Paul Doxx
17.06.2019	Normal	Dauerauftrag erhöhen		Vermietungs-Spezialist			Paul Doxx
25.04.2019	Normal	Anmeldung BDI Innere Mediz...		Berufsverband Deutscher Int...			Paul Doxx
02.08.2019	Normal	Laborbedarf bestellen		Labor GbR			Paul Doxx
26.09.2019	Normal	Unterweisung Brandschutz		BGW Berufsgenossenschaft f...			Paul Doxx
08.10.2019	Normal	jährl. Beratungsgespräch		CASH - Ihre Bank			Paul Doxx
28.11.2019	Normal	Büromaterial bestellen		Bürobedarf Müller GmbH			Paul Doxx
16.12.2019	Normal	Prüfung jährlicher Versiche...		DÄV Die Ärzteversicherung AG			Paul Doxx

Buttons at the bottom: Hinzufügen, Bearbeiten, Entfernen, Duplizieren, Erledigt, Aufteilen, Zusammenführen, WK-Aufgabe hinzufügen.


Footer: Noch 30 Tage kostenlos testen [Jetzt Kunde werden](#)

Die Grundfunktionen von prima! können Sie auf unserer [E-Learning-Plattform](#) mit unseren kostenfreien E-Learnings zu den Themen [Grundfunktionen – Teil 1: Programmaufbau und Bedienung](#), [Grundfunktionen – Teil 2: Kontaktmanagement](#), [Grundfunktionen – Teil 3: Aufgabenmanagement](#), [Grundfunktionen – Teil 4: Dokumentenmanagement](#) und [Grundfunktionen – Teil 5: Projekte](#) erlernen.

The screenshot displays the 'E-LEARNING' section of the prima! website. It features a navigation bar at the top with links: BRANCHENTHEMEN, PRAXIS SOFTWARE, KALENDER, E-LEARNING (highlighted), PAKETE, and AKADEMIE. On the right of the navigation bar is the 'akademie' logo. The main content area is a grid of six video modules, each with a play button icon on a laptop screen and the 'prima!' logo in the top right corner.


Module Title	Content Description
<b>Wichtige Informationen</b>	Erste Schritte - Teil 3 Informationen zu Systemvoraussetzungen, Updates, Datensicherung und Cloud prima! Praxismanagementsoftware
<b>Hilfe erhalten</b>	Erste Schritte - Teil 4 Die Hilfe-Funktionen in Ihrer Praxismanagementsoftware prima! Praxismanagementsoftware
<b>Programmaufbau &amp; Bedienung</b>	Grundfunktionen - Teil 1 Der Programmaufbau und die Bedienung Ihrer Praxismanagementsoftware prima! Praxismanagementsoftware
<b>Kontaktmanagement</b>	Grundfunktionen - Teil 2 Lernen Sie das Kontaktmanagement der Software kennen prima! Praxismanagementsoftware
<b>Aufgabenmanagement</b>	Grundfunktionen - Teil 3 Lernen Sie das Aufgabenmanagement der Software kennen prima! Praxismanagementsoftware
<b>Dokumentenmanagement</b>	Grundfunktionen - Teil 4 Lernen Sie das Dokumentenmanagementsystem kennen prima! Praxismanagementsoftware

Bereits während Ihrer Testphase steht Ihnen **Ihre eigene Betriebsstätte in prima!** vollumfänglich zur Verfügung.  
Die hier erfassten Daten werden mit Vertragsbeginn übernommen und müssen somit nicht neu eingegeben werden.

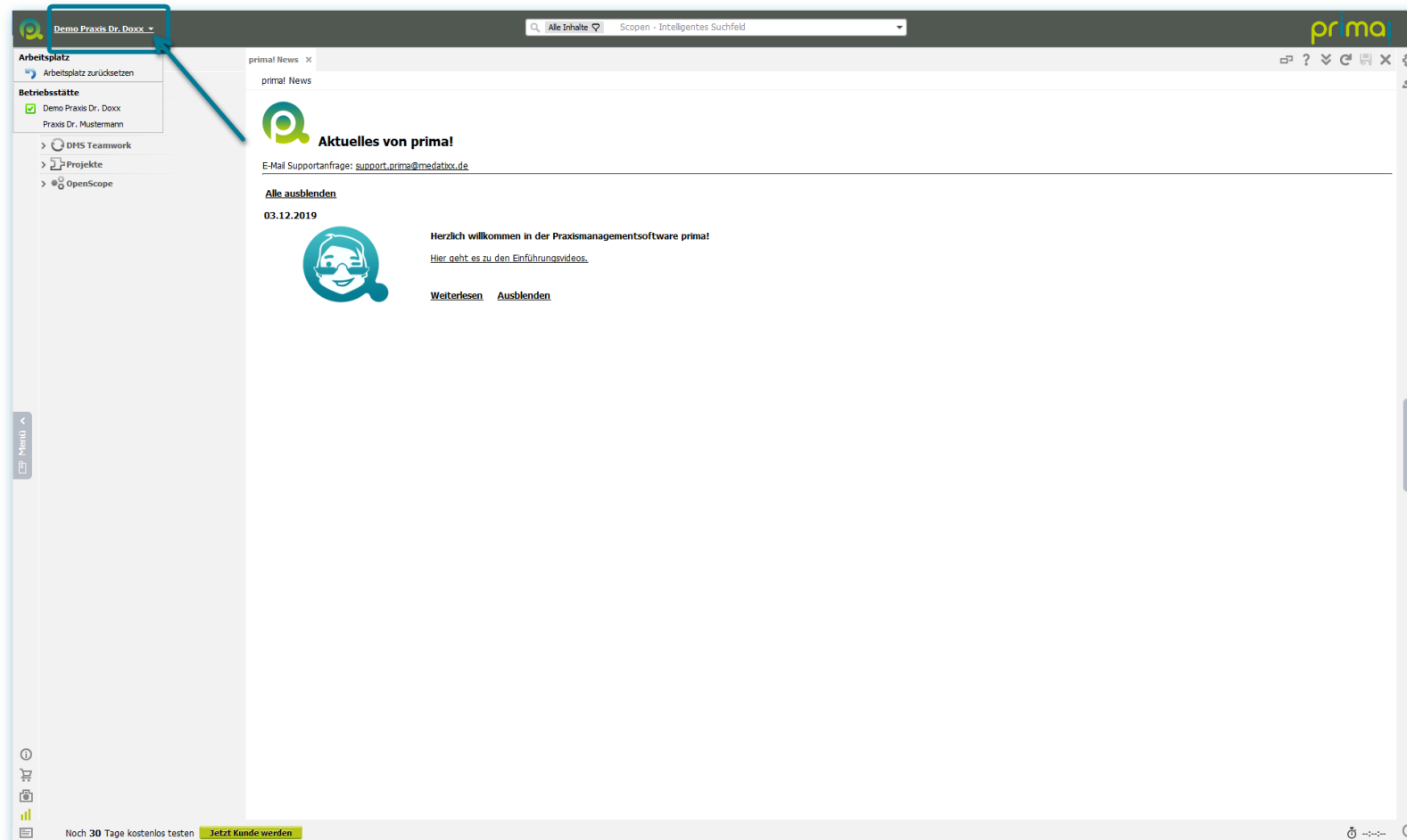




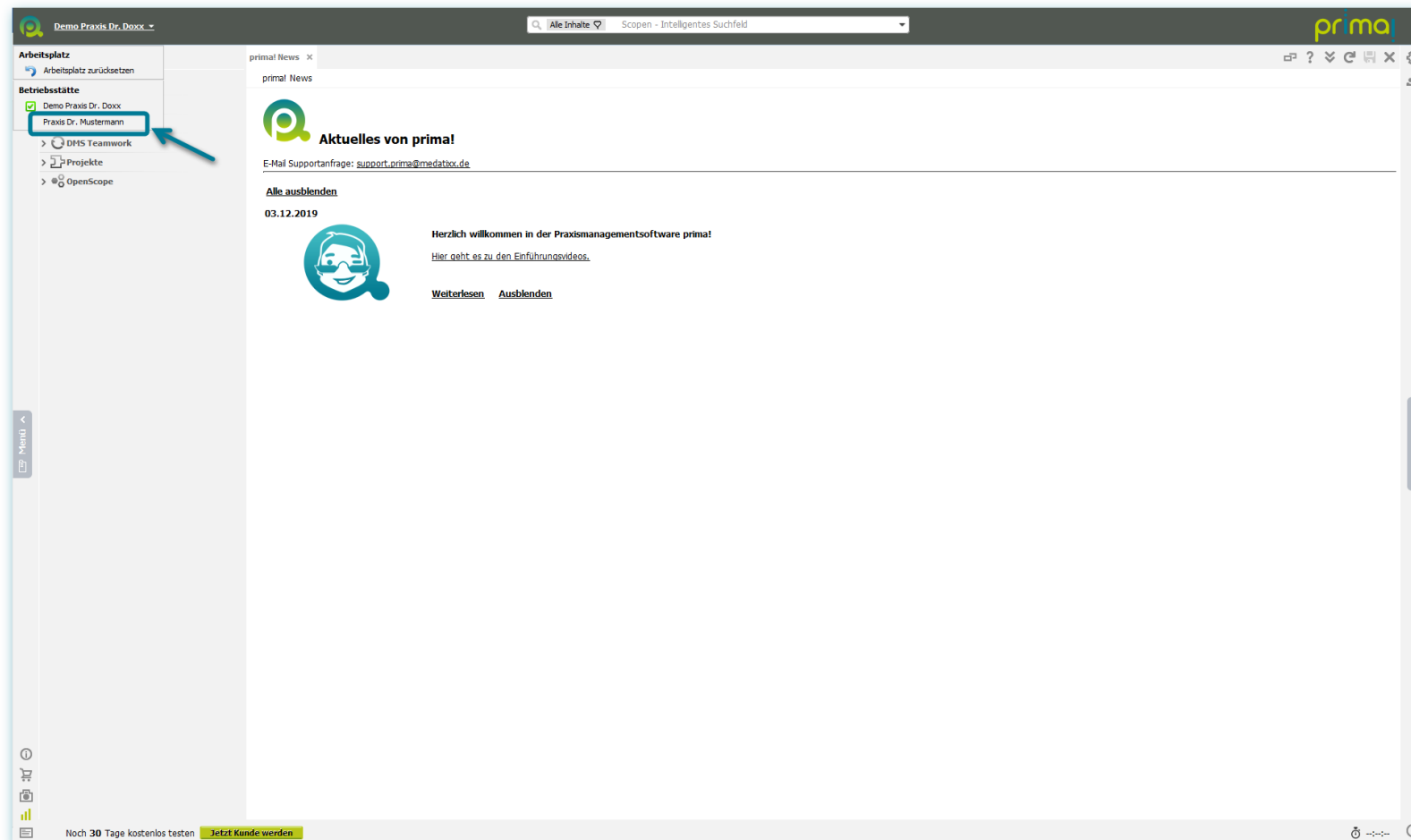
Außerdem können Sie bereits in der Test-Phase **Ihre eigene Praxis abbilden** und **bis zu 5 Team-Mitglieder** in prima! einladen.



Den Wechsel zwischen den Demo-Daten der Praxis Dr. Doxx und Ihrer eigenen Betriebsstätte führen Sie mit einem Klick auf die Bezeichnung *Demo Praxis Dr. Doxx* aus.



Wählen Sie Ihre Praxis aus, indem Sie auf Ihren Praxisnamen klicken.  
In unserem Beispiel handelt es sich um die *Praxis Dr. Mustermann*. Diese steht stellvertretend für Ihre eigene Praxis.



Wenn Sie sich in Ihrer eigenen Betriebsstätte befinden, wird der Name in der Titelleiste angezeigt.  
Mit diesem Vorgehen können Sie jederzeit zwischen der Demo-Praxis Dr. Doxx und Ihrer eigenen Betriebsstätte wechseln.

